


[Informàtic](#)

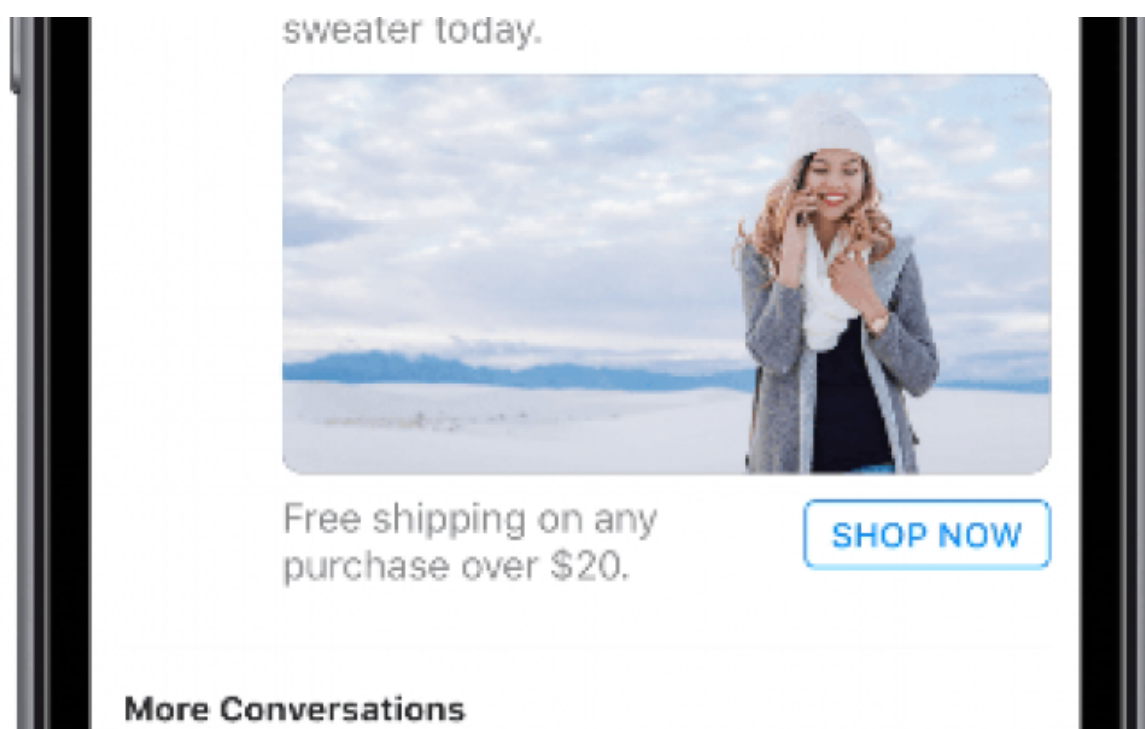
Com publicar anuncis al Messenger de Facebook!



09/08/2017

Associació per a Joves TEB - Informàtic

Autor/a: Xavi Aranda - Associació per a Joves TEB




Aquests anuncis apareixeran entre mig de les últimes converses que heu mantingut.

Com publicar anuncis al Messenger de Facebook!

09/08/2017

Autor/a: Xavi Aranda - Associació per a Joves TEB


Resum:

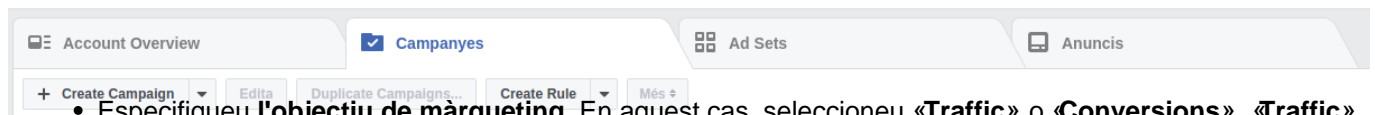
Facebook ha activat la opció perquè els vostres anuncis es visualitzin a l'aplicació Messenger. Mitjançant aquesta novetat, la vostra entitat pot guanyar més visibilitat.

[Facebook](#) va [incorporar el mes passat](#), la possibilitat de **publicar anuncis a l'eina Messenger de Facebook**.

Aquests anuncis els poden veure les persones que **interactuen amb la vostra pàgina de Facebook** o que tenen uns **interessos similars**. Surten publicats a la safata d'entrada dels missatges, on veieu les últimes converses. Mitjançant aquesta millora, la vostra entitat pot aconseguir més visibilitat, sobretot a la gent que li pugui interessar l'àmbit de la vostra actuació.










Per a realitzar una campanya de publicitat a Facebook i que es publiqui a Messenger, s'han de fer els següents passos:


- Entrar al [Gestor d'anuncis de Facebook](#) i **seleccionar el compte** on voleu activar la campanya de publicitat.
- Seleccioneu el botó de «**Create Campaign**».



- Especifiqueu l'**objectiu de màrqueting**. En aquest cas, seleccioneu «**Traffic**» o «**Conversions**». «**Traffic**» és per **guanyar més visites** a un lloc web i «**Conversions**» serveix per aconseguir que l'usuari o usuària **realitzi una acció determinada**, com omplir un formulari.
- Escriviu el **nom de la campanya**.

What's your marketing objective?

| Awareness | Consideration | Conversion |
|---|---|---|
|  Brand awareness | <input checked="" type="checkbox"/> Traffic |  Conversions |
|  Abast |  Interacció |  Product catalog sales |
| |  App installs |  Store visits |
| |  Video views | |
| |  Lead generation | |



Traffic

Send more people to a destination on or off Facebook.

☐ **Create Split Test:** Use this ad campaign to test ad set strategies NOU ⓘ

Nom de la campanya ⓘ

Continua

- Després, heu de seleccionar l'opció «**Websites or Messenger**» a la secció «**Traffic**» i «**Automatic Placements**» a la secció «**Placements**». Mitjançant aquestes opcions, es publicarà l'anunci a Facebook Messenger.

La resta de passos, són per **segmentar el vostre públic objectiu** i pel pressupost que voleu gastar-vos. Aquesta opció és oberta per a totes les entitats que disposin d'una pàgina a [Facebook](https://www.facebook.com).

Etiquetes: [Facebook](#), [xarxes socials i internet](#)

URL d'origen: <https://xarxanet.org/informatic/noticies/com-publicar-anuncis-al-messenger-de-facebook>